

# Manual de utilização do Mconf

Abril de 2020

# Manual de utilização do Mconf



Neste manual, você aprenderá o passo a passo para acessar a plataforma Mconf como **convidado**.

O procedimento a seguir foi feito no Google Chrome



Google Chrome

## Seja bem-vindo à sala de reuniões: **Cdead Ensp**

Esta é uma conferência **pública**. O estado atual da reunião é:

**não iniciada**

Para participar, faça login abaixo

### Login

Já tenho uma conta



Entrar

Não tenho uma conta

Seu nome completo

Entrar

Quando você acessar o endereço informado, aparecerá esta tela. Escolha a opção “Não tenho uma conta”. Em seguida, entre com seu nome ou nome da instituição e clique em “Entrar”.

## Seja bem-vindo à sala de reuniões: Cdead Ensp

Esta é uma conferência **pública**. O estado atual da reunião é:

**não iniciada**

Para participar, faça login abaixo

### Confirmação

Você está entrando na conferência como:

Convidado da CDEAD

[Pessoa errada? Modificar](#)

Voltar

Confirmar

Confira o seu nome e clique em “Confirmar”.

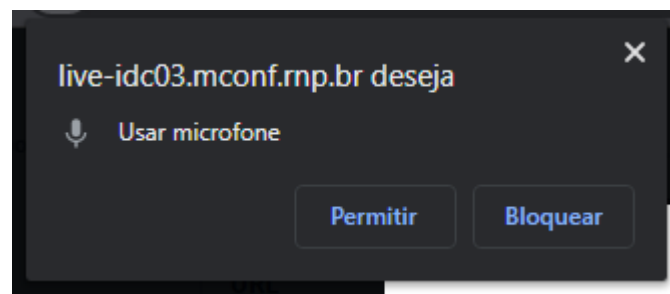


Olá **Convidado da CDEAD**. Estamos esperando que o moderador aprove a sua entrada.

A tela ao lado deverá aparecer. Aguarde até que o administrador libere sua entrada na sala.



Em seguida, será carregada a ferramenta e aparecerá a pergunta: “Como você gostaria de se juntar ao áudio?”  
Aqui, você deverá escolher se deseja usar seu microfone ou apenas ouvir e participar por chat.



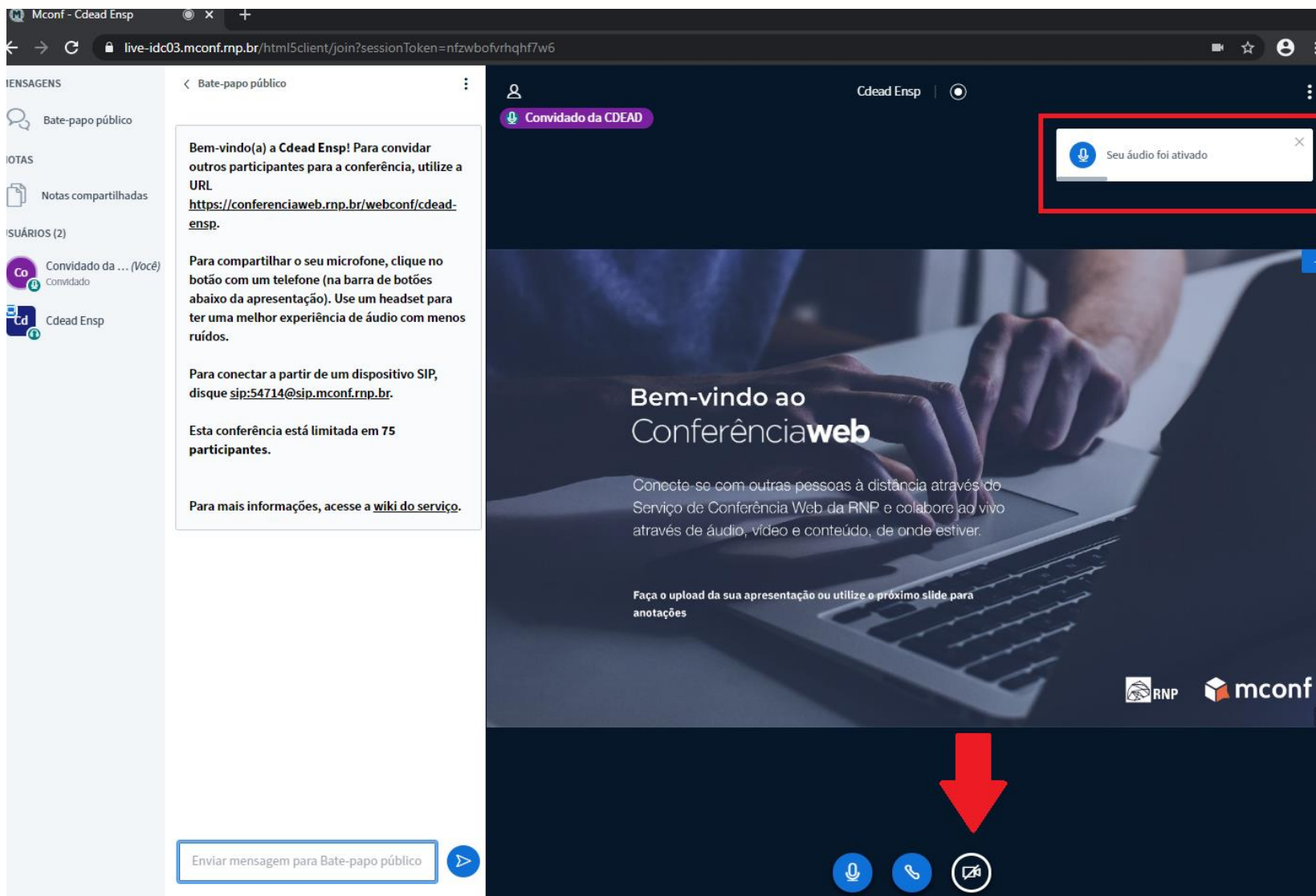
Caso escolha utilizar o microfone, uma janela de permissão aparecerá no navegador Google Chrome, pedindo permissão de acesso ao dispositivo (microfone). Você deverá clicar em “Permitir”.





Após a confirmação de acesso ao microfone, abrirá uma janela como a que está ao lado. O teste de áudio será iniciado. Você deverá falar ao microfone e verificar se é possível ouvir sua própria voz. Confirme com “sim” ou “não”.

**\* Para uma melhor experiência, recomendamos o uso de headset (fones de ouvido com microfone)**



Mconf - Cdead Ensp

live-idx03.mconf.rnp.br/html5client/join?sessionToken=nfzwb0fvrhghf7w6

MENSAGENS

Bate-papo público

NOTAS

Notas compartilhadas

USUÁRIOS (2)

Convidado da ... (Você)

Convidado

Cdead Ensp

Bem-vindo(a) a Cdead Ensp! Para convidar outros participantes para a conferência, utilize a URL <https://conferenciaweb.rnp.br/webconf/cdead-ensp>.

Para compartilhar o seu microfone, clique no botão com um telefone (na barra de botões abaixo da apresentação). Use um headset para ter uma melhor experiência de áudio com menos ruídos.

Para conectar a partir de um dispositivo SIP, disque sip:54714@sip.mconf.rnp.br.

Esta conferência está limitada em 75 participantes.

Para mais informações, acesse a [wiki do serviço](#).

Enviar mensagem para Bate-papo público

Convidado da CDEAD

Seu áudio foi ativado

Bem-vindo ao Conferênciaweb

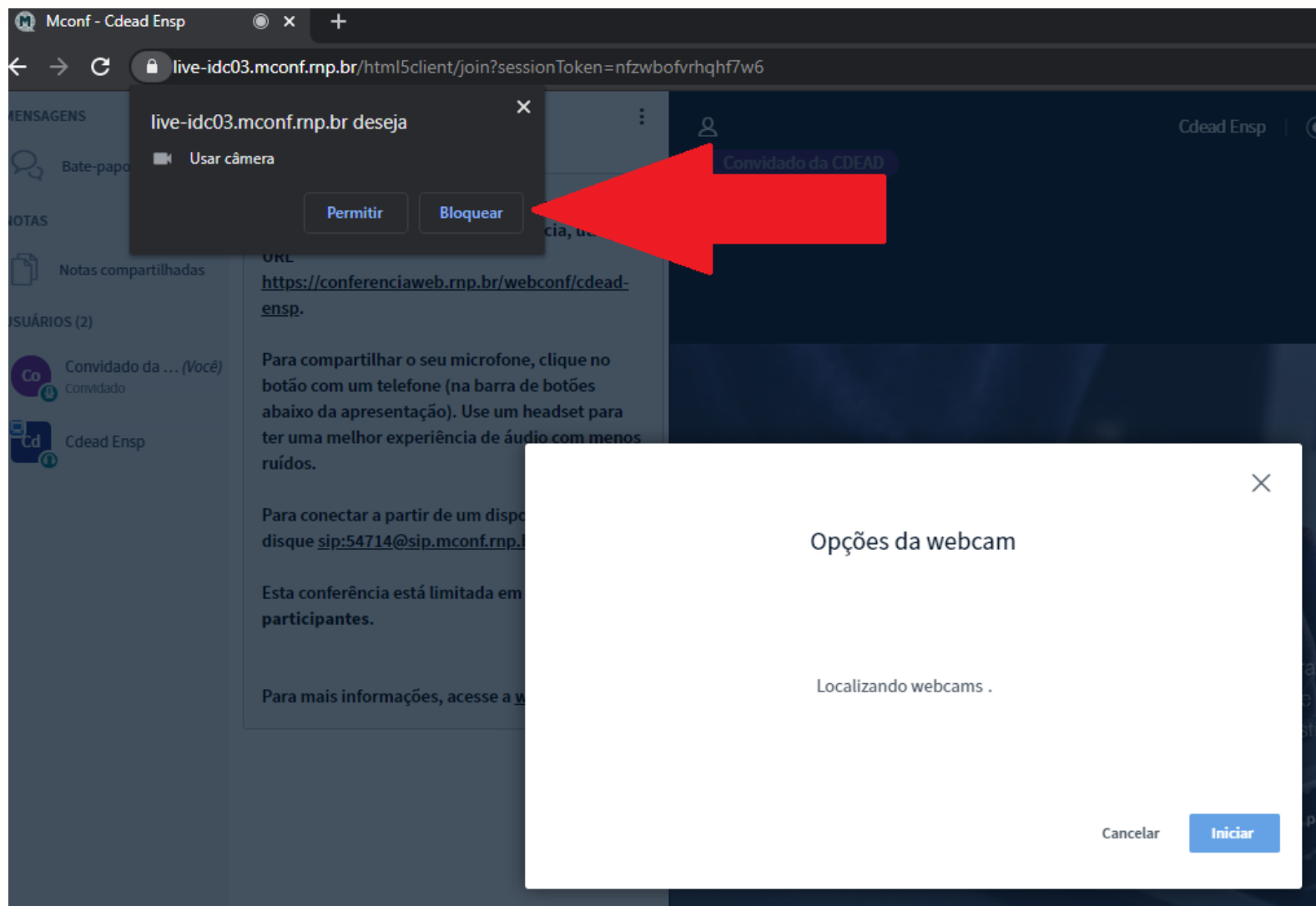
Conecte-se com outras pessoas à distância através do Serviço de Conferência Web da RNP e colabore ao vivo através de áudio, vídeo e conteúdo, de onde estiver.

Faça o upload da sua apresentação ou utilize o próximo slide para anotações

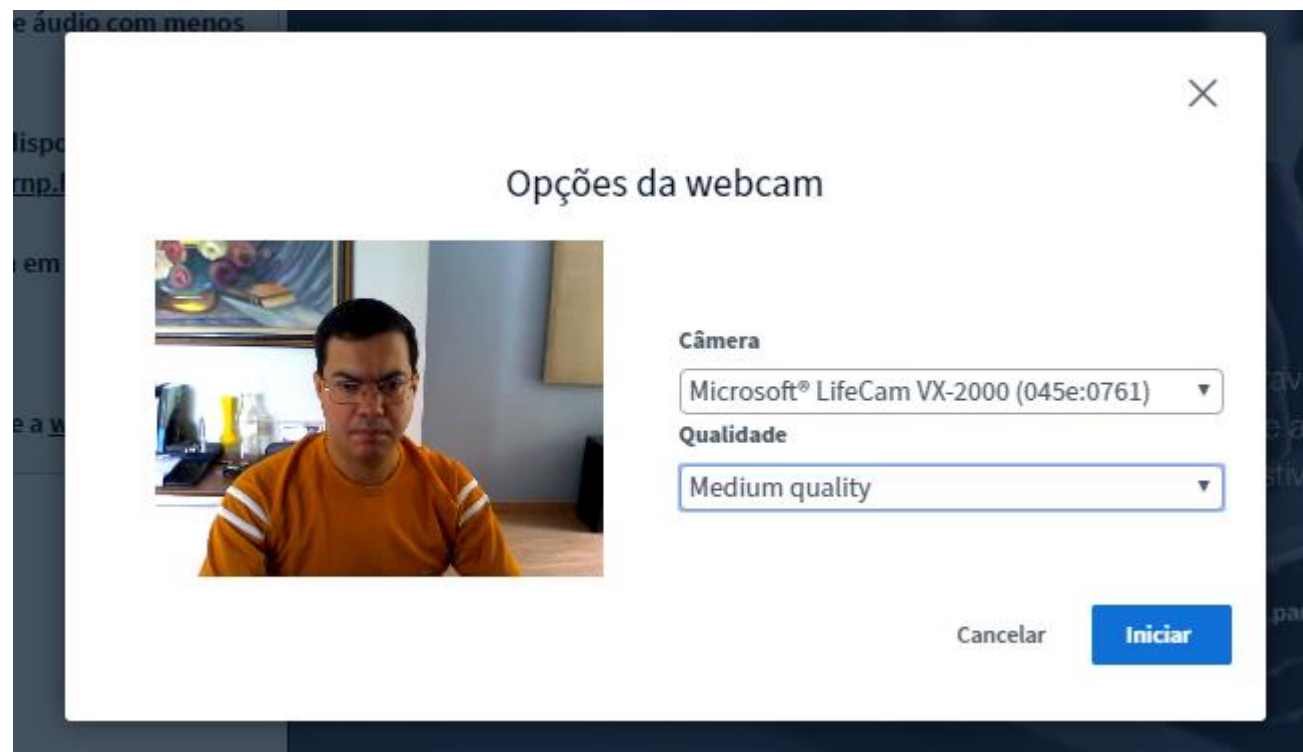
RNP mconf

Pronto! Agora você está na conferência com áudio ativado. No canto superior direito, você poderá ver um pop-up com a informação de áudio ativo por alguns segundos.

Caso queira utilizar sua câmera, clique sobre o ícone em destaque.

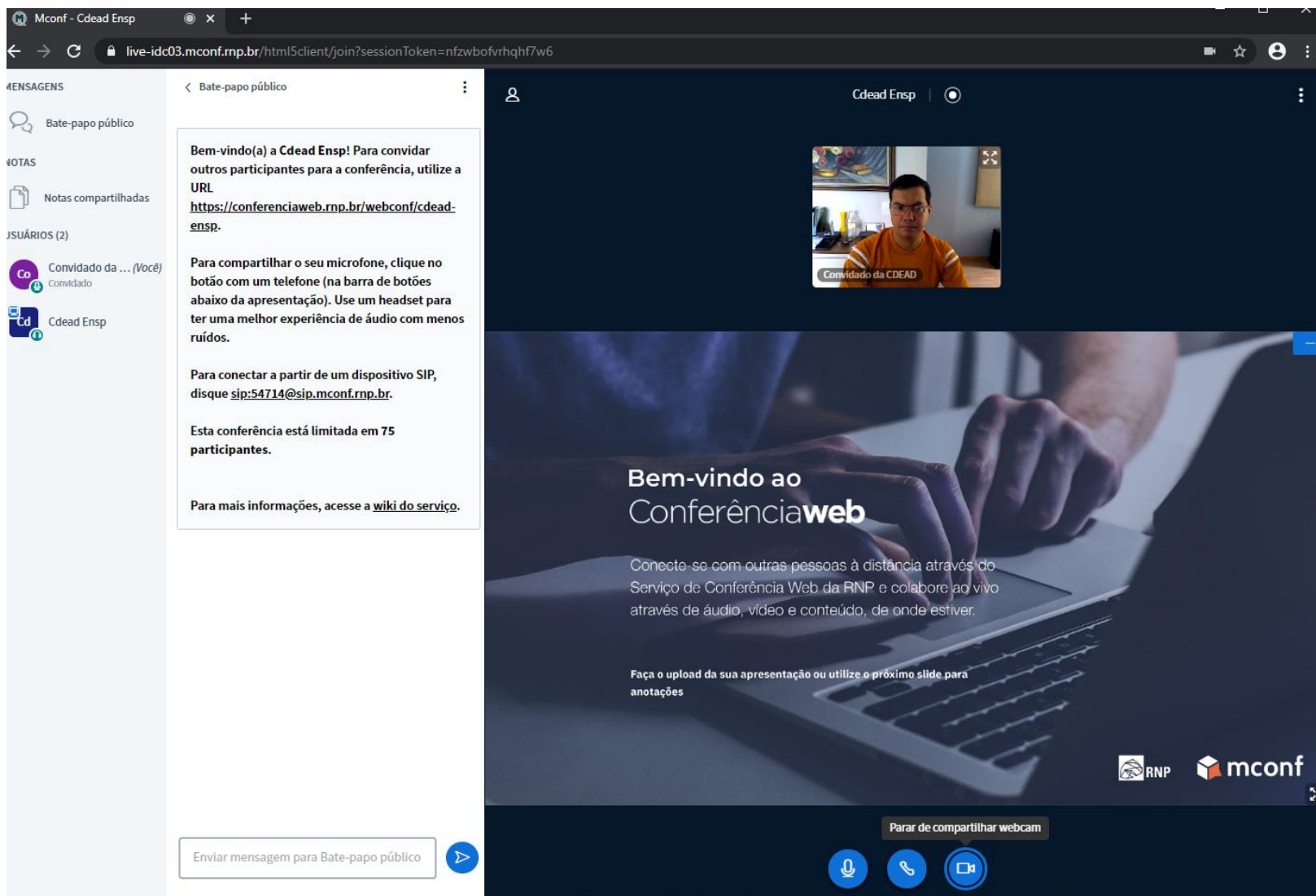


Aparecerá novamente um pedido de acesso ao dispositivo (câmera).  
Clique em “Permitir”.



Nesse momento, será exibida uma pré-visualização da imagem, para que você possa ajustar o posicionamento e/ou iluminação da câmera.

As configurações referentes à qualidade podem se manter como estão.



The screenshot shows a web browser window with the address bar displaying `live-idx03.mconf.rnp.br/html5client/join?sessionToken=nfzwb0fvrhghf7w6`. The interface is divided into a left sidebar and a main content area.

**Left Sidebar:**

- MENSAGENS:** Bate-papo público
- VOTAS:** Notas compartilhadas
- USUÁRIOS (2):** Convidado da ... (Você) Convidado, Cdead Ensp

**Main Content Area:**

- Header:** Cdead Ensp
- Video Feed:** A small video window shows a participant labeled "Convidado da CDEAD".
- Welcome Message:**

Bem-vindo(a) a Cdead Ensp! Para convidar outros participantes para a conferência, utilize a URL <https://conferenciaweb.rnp.br/webconf/cdead-ensp>.

Para compartilhar o seu microfone, clique no botão com um telefone (na barra de botões abaixo da apresentação). Use um headset para ter uma melhor experiência de áudio com menos ruídos.

Para conectar a partir de um dispositivo SIP, disque [sip:54714@sip.mconf.rnp.br](tel:sip:54714@sip.mconf.rnp.br).

Esta conferência está limitada em 75 participantes.

Para mais informações, acesse a [wiki do serviço](#).
- Background Image:** A large image of hands typing on a laptop keyboard.
- Text Overlay:**

Bem-vindo ao Conferênciaweb

Conecte-se com outras pessoas à distância através do Serviço de Conferência Web da RNP e colabore ao vivo através de áudio, vídeo e conteúdo, de onde estiver.

Faça o upload da sua apresentação ou utilize o próximo slide para anotações
- Logos:** RNP and mconf logos are visible in the bottom right.
- Bottom Bar:** A button "Parar de compartilhar webcam" and three circular icons (microphone, phone, video) are present.

Pronto! Agora você já está com a câmera e o microfone ativados.



Mconf - Cdead Ensp

live-idx03.mconf.rnp.br/html5client/join?sessionToken=nfzwb0fvrhqhf7w6

MENSAGENS

Bate-papo público

NOTAS

Notas compartilhadas

USUÁRIOS (2)

Convidado da ... (Você)  
Convidado

Cdead Ensp

Bem-vindo(a) a Cdead Ensp! Para convidar outros participantes para a conferência, utilize a URL <https://conferenciaweb.rnp.br/webconf/cdead-ensp>.

Para compartilhar o seu microfone, clique no botão com um telefone (na barra de botões abaixo da apresentação). Use um headset para ter uma melhor experiência de áudio com menos ruídos.

Para conectar a partir de um dispositivo SIP, disque [sip:54714@sip.mconf.rnp.br](tel:sip:54714@sip.mconf.rnp.br).

Esta conferência está limitada em 75 participantes.

Para mais informações, acesse a [wiki do serviço](#).

Enviar mensagem para Bate-papo público

Cdead Ensp

Convidado da CDEAD

Bem-vindo ao Conferênciaweb

Conecte-se com outras pessoas à distância através do Serviço de Conferência Web da RNP e colabore ao vivo através de áudio, vídeo e conteúdo, de onde estiver.

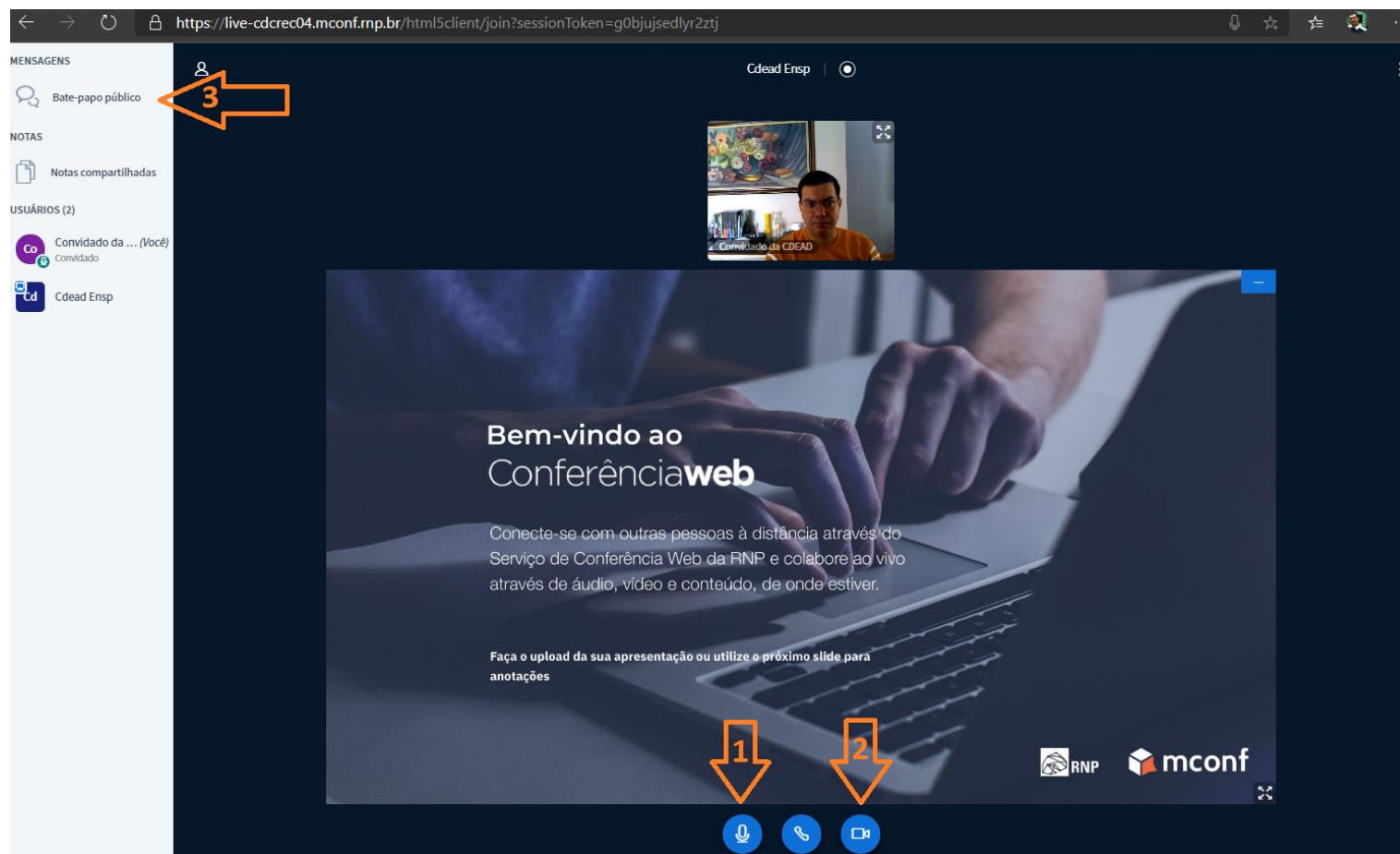
Faça o upload da sua apresentação ou utilize o próximo slide para anotações

Parar de compartilhar webcam

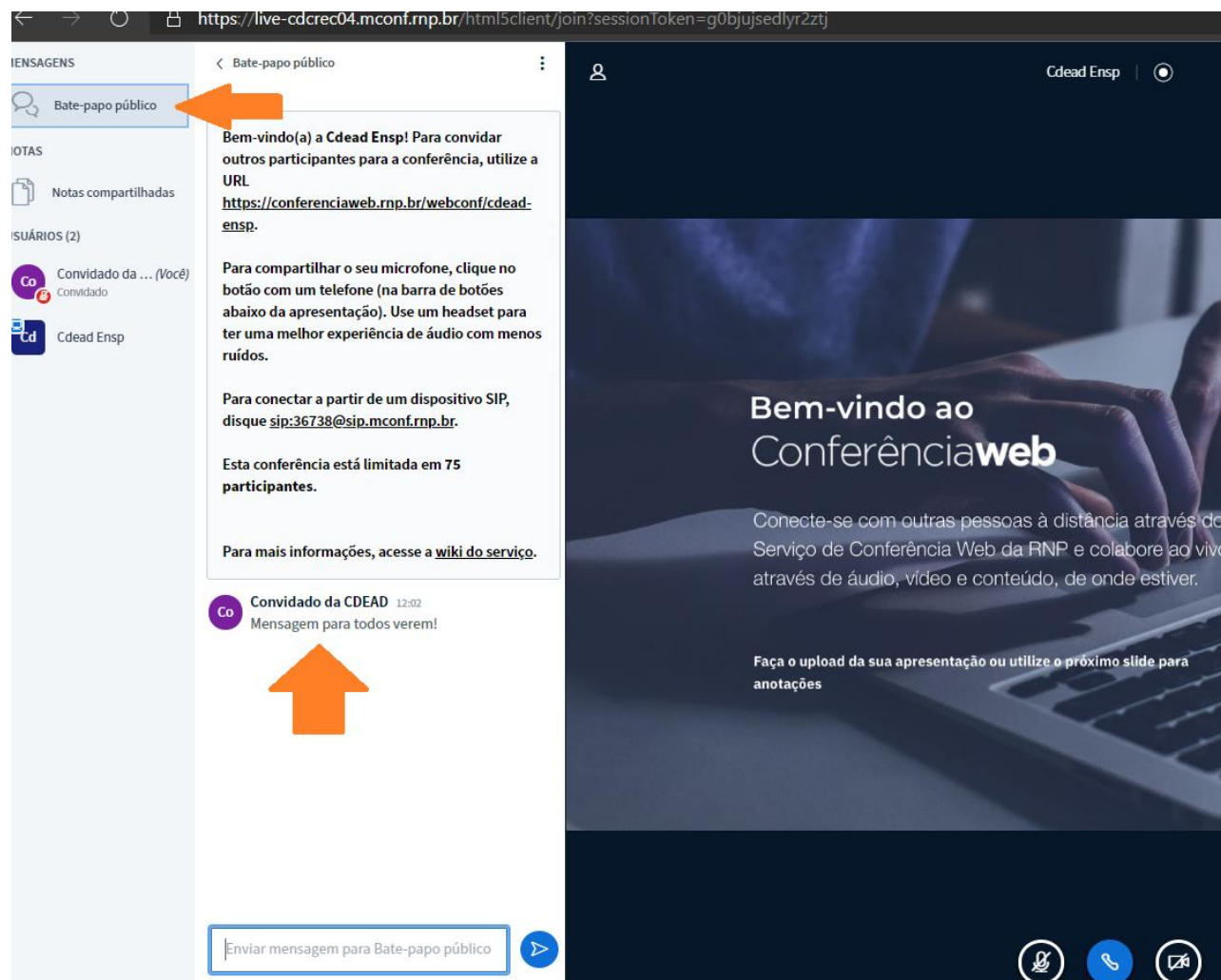
RNP mconf



Você poderá desfrutar da conferência. Veja que é possível visualizar os participantes, bem como a tela compartilhada do moderador.



Mas, como participar e interagir?  
Como convidado, você tem 3 opções:  
1 - via voz, pelo seu microfone;  
2 - por vídeo, com sua webcam;  
3 - via bate-papo público (chat).



The screenshot shows a web browser window with the URL <https://live-cdrec04.mconf.rnp.br/html5client/join?sessionToken=g0bjusedyr2ztj>. The interface is split into a left sidebar and a main content area. The sidebar, titled 'MENSAGENS', contains a 'Bate-papo público' button, 'Notas compartilhadas', and a list of users. The main content area displays a welcome message and instructions for joining the conference. Two orange arrows highlight specific features: one points to the 'Bate-papo público' button in the sidebar, and the other points to a message from 'Convidado da CDEAD' in the chat area.

URL: <https://live-cdrec04.mconf.rnp.br/html5client/join?sessionToken=g0bjusedyr2ztj>

**MENSAGENS**

- Bate-papo público
- Notas compartilhadas
- USUÁRIOS (2)
  - Convidado da ... (Você)
  - Cdead Ensp

**Bate-papo público**

Bem-vindo(a) a Cdead Ensp! Para convidar outros participantes para a conferência, utilize a URL <https://conferenciaweb.rnp.br/webconf/cdead-ensp>.

Para compartilhar o seu microfone, clique no botão com um telefone (na barra de botões abaixo da apresentação). Use um headset para ter uma melhor experiência de áudio com menos ruídos.

Para conectar a partir de um dispositivo SIP, disque [sip:36738@sip.mconf.rnp.br](tel:sip:36738@sip.mconf.rnp.br).

Esta conferência está limitada em 75 participantes.

Para mais informações, acesse a [wiki do serviço](#).

Convidado da CDEAD 12:02  
Mensagem para todos verem!

Enviar mensagem para Bate-papo público

**Bem-vindo ao Conferênciaweb**

Conecte-se com outras pessoas à distância através do Serviço de Conferência Web da RNP e colabore ao vivo através de áudio, vídeo e conteúdo, de onde estiver.

Faça o upload da sua apresentação ou utilize o próximo slide para anotações

Clicando em “Bate-papo público”, a ferramenta irá se expandir, mostrando a tela de chat. Essa ferramenta é uma alternativa de interação para quem não tem câmera e nem microfone.



Mconf - Cdead Ensp

live-idx03.mconf.rnp.br/html5client/join?sessionToken=nfzwb0fvrhqhf7w6

MENSAGENS

Bate-papo público

NOTAS

Notas compartilhadas

USUÁRIOS (2)

Convidado da ... (Você)  
Convidado

Cdead Ensp

Bem-vindo(a) a Cdead Ensp! Para convidar outros participantes para a conferência, utilize a URL <https://conferenciaweb.rnp.br/webconf/cdead-ensp>.

Para compartilhar o seu microfone, clique no botão com um telefone (na barra de botões abaixo da apresentação). Use um headset para ter uma melhor experiência de áudio com menos ruídos.

Para conectar a partir de um dispositivo SIP, disque [sip:54714@sip.mconf.rnp.br](tel:sip:54714@sip.mconf.rnp.br).

Esta conferência está limitada em 75 participantes.

Para mais informações, acesse a [wiki do serviço](#).

Enviar mensagem para Bate-papo público

Cdead Ensp

Convidado da CDEAD

Bem-vindo ao Conferênciaweb

Conecte-se com outras pessoas à distância através do Serviço de Conferência Web da RNP e colabore ao vivo através de áudio, vídeo e conteúdo, de onde estiver.

Faça o upload da sua apresentação ou utilize o próximo slide para anotações

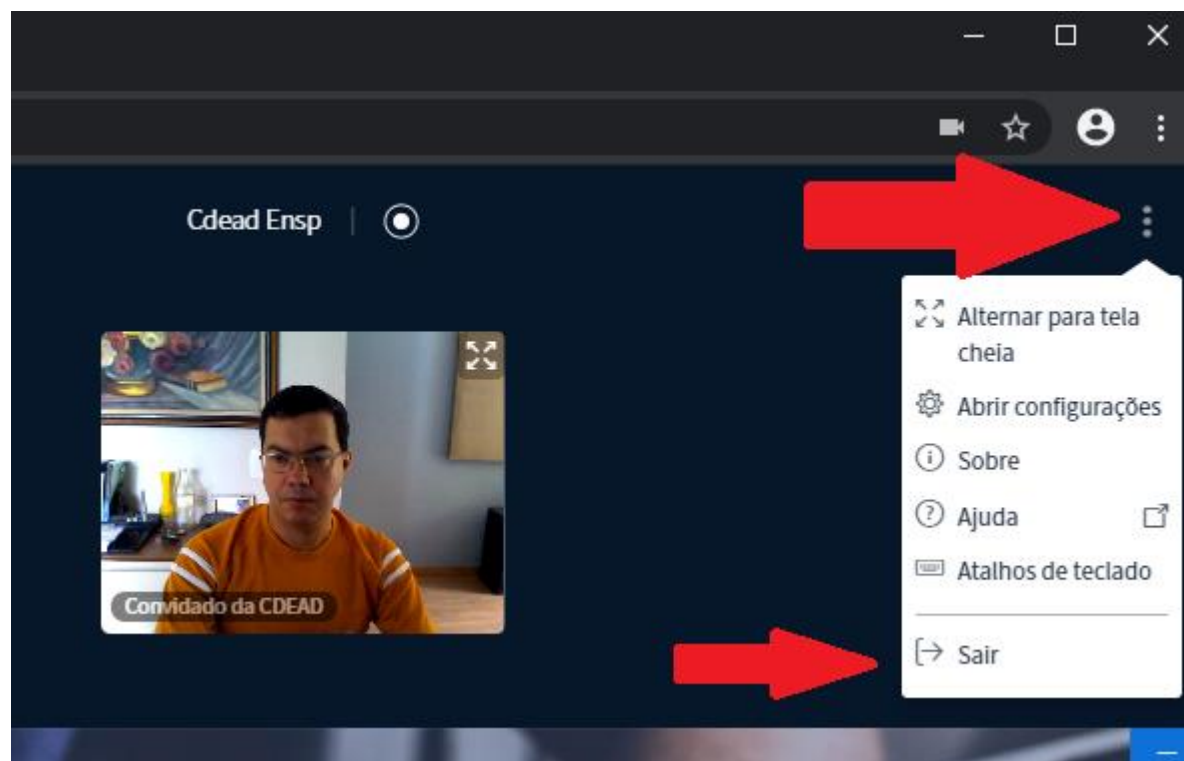
Parar de compartilhar webcam

RNP mconf



Também há a opção de disponibilizar pequenas notas aos participantes. Esta ferramenta é boa para apresentar pequenos textos.

Lembre-se que ao usar as ferramentas “Notas compartilhadas” e “Bate-papo público”, os dados inseridos poderão ser visualizados por todos os participantes.



Mas, e quando acabar a reunião? Como eu faço para sair?

No canto superior direito haverá três pontinhos.

Clicando neles, você terá acesso ao menu de configurações, onde a última opção é "Sair".

Clicando nesta opção, você sai da conferência de forma segura.

Você saiu da conferência

Você será redirecionado para a tela inicial

OK

Pronto! Tudo certo. Você já  
pode fechar o navegador.

O procedimento a seguir foi feito no Firefox



## Seja bem-vindo à sala de reuniões: **Cdead Ensp**

Esta é uma conferência **pública**. O estado atual da reunião é:

**não iniciada**

Para participar, faça login abaixo

### Login

Já tenho uma conta



Entrar

Não tenho uma conta

Seu nome completo

Entrar

Quando você acessar o endereço informado, aparecerá esta tela. Escolha a opção “Não tenho uma conta”. Em seguida, entre com seu nome ou nome da instituição e clique em “Entrar”.

## Seja bem-vindo à sala de reuniões: Cdead Ensp

Esta é uma conferência **pública**. O estado atual da reunião é:

**não iniciada**

Para participar, faça login abaixo

### Confirmação

Você está entrando na conferência como:

Convidado da CDEAD

[Pessoa errada? Modificar](#)

Voltar

Confirmar

Confira o seu nome e clique em “Confirmar”.



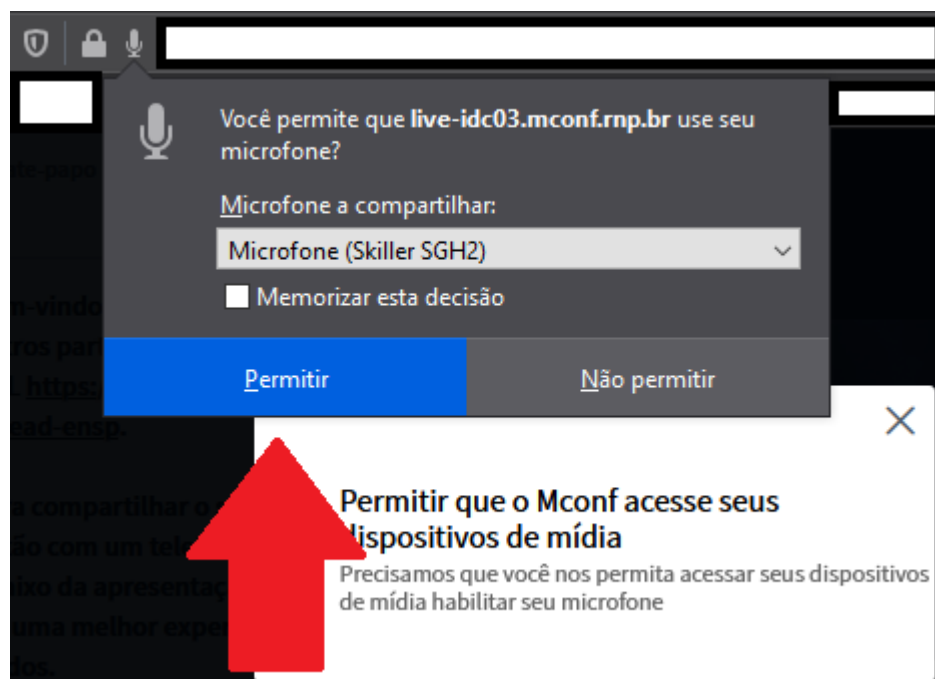
Olá **Convidado da CDEAD**. Estamos esperando que o moderador aprove a sua entrada.

A tela ao lado deverá aparecer. Aguarde até que o administrador libere sua entrada na sala.



Em seguida, será carregada a ferramenta e aparecerá a pergunta: “Como você gostaria de se juntar ao áudio?”  
Aqui, você deverá escolher se deseja usar seu microfone ou apenas ouvir e participar por chat.



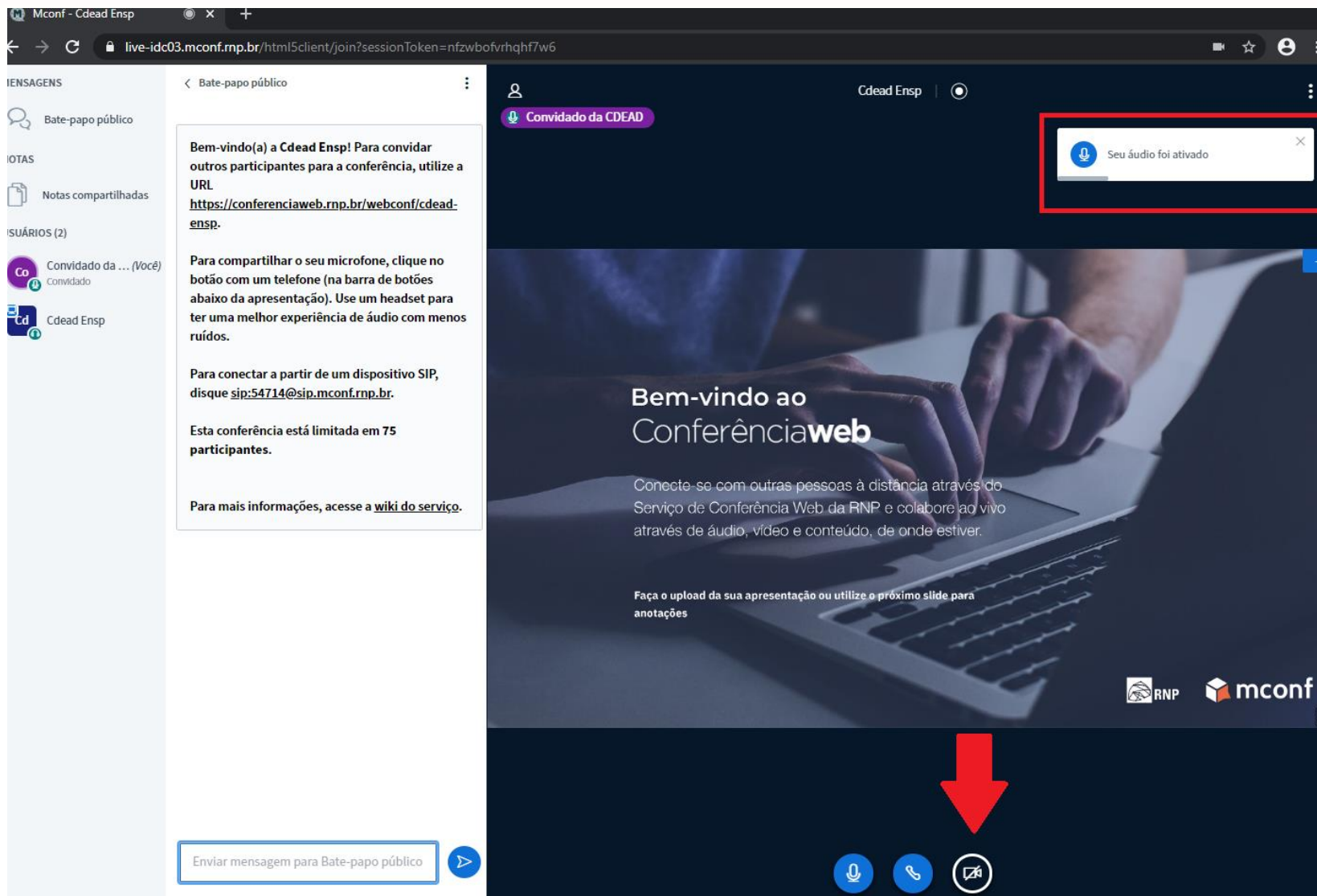


Caso escolha utilizar o microfone, uma janela de permissão aparecerá no navegador Firefox, pedindo permissão de acesso ao dispositivo (microfone). Você deverá clicar em “Permitir”.



Após a confirmação de acesso ao microfone, abrirá uma janela como a que está ao lado. O teste de áudio será iniciado. Você deverá falar ao microfone e verificar se é possível ouvir sua própria voz. Confirme com “sim” ou “não”.

**\* Para uma melhor experiência, recomendamos o uso de head-set (fones de ouvido com microfone)**

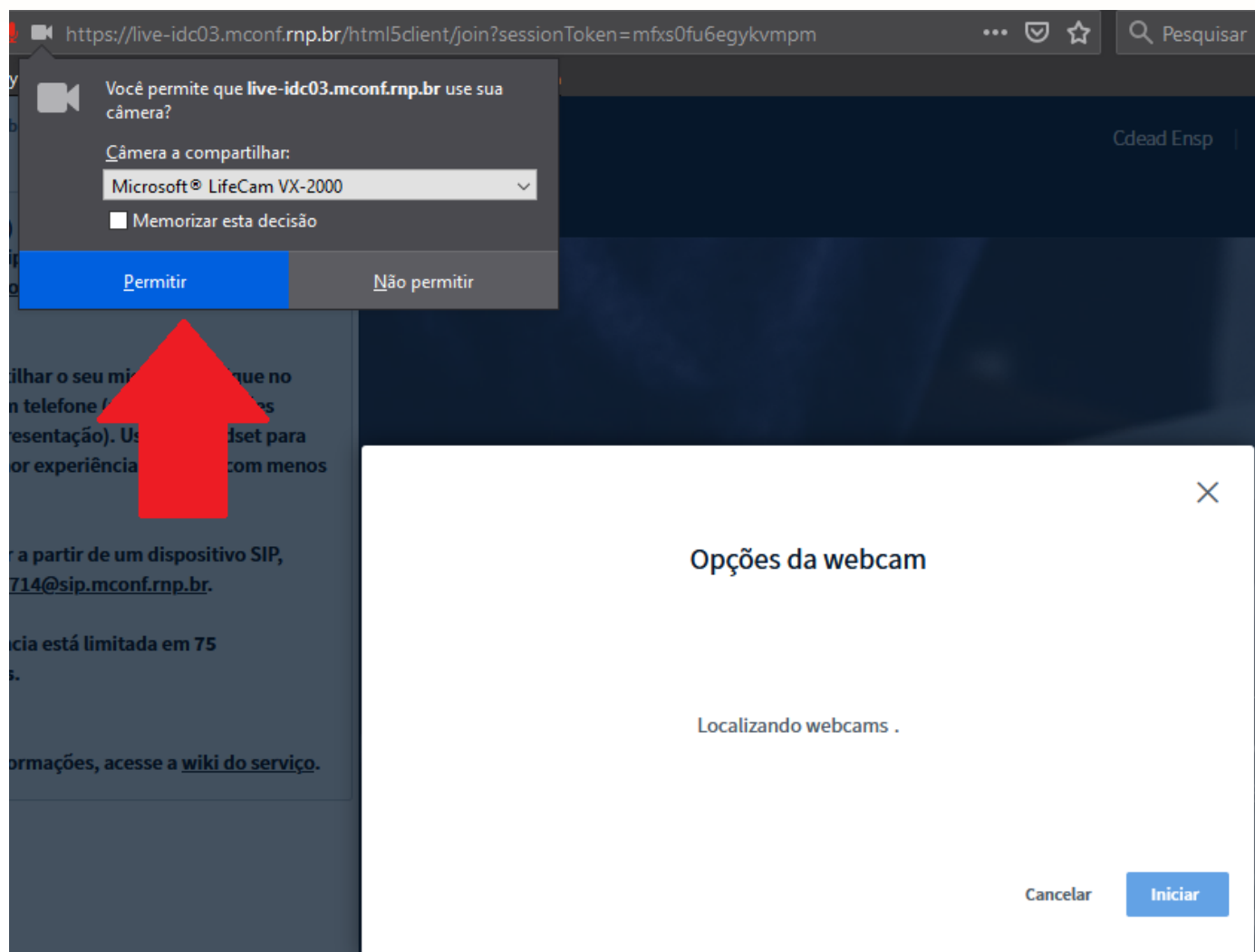


The screenshot shows the Mconf - Cdead Ensp web interface. The browser address bar displays the URL: [live-icd03.mconf.rnp.br/html5client/join?sessionToken=nfzwbofvrhghf7w6](https://live-icd03.mconf.rnp.br/html5client/join?sessionToken=nfzwbofvrhghf7w6). The interface is divided into three main sections:

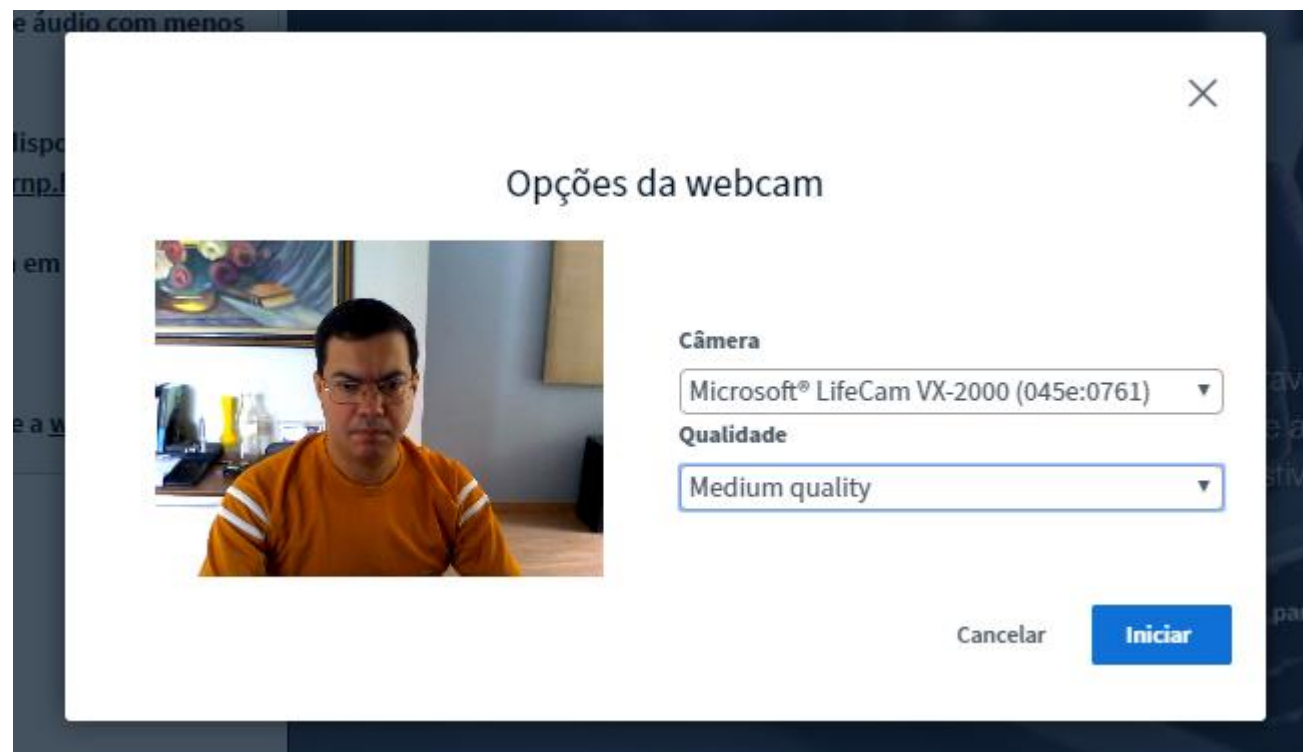
- Left Sidebar:** Contains navigation links for "Bate-papo público", "Notas compartilhadas", and "USUÁRIOS (2)". The "USUÁRIOS (2)" section lists "Convidado da ... (Você)" and "Cdead Ensp".
- Central Panel:** Displays a welcome message: "Bem-vindo(a) a Cdead Ensp! Para convidar outros participantes para a conferência, utilize a URL <https://conferenciaweb.rnp.br/webconf/cdead-ensp>. Para compartilhar o seu microfone, clique no botão com um telefone (na barra de botões abaixo da apresentação). Use um headset para ter uma melhor experiência de áudio com menos ruídos. Para conectar a partir de um dispositivo SIP, disque [sip:54714@sip.mconf.rnp.br](tel:54714@sip.mconf.rnp.br). Esta conferência está limitada em 75 participantes. Para mais informações, acesse a [wiki do serviço](#)." Below the message is a text input field with the placeholder "Enviar mensagem para Bate-papo público" and a send button.
- Right Panel:** Shows the "Cdead Ensp" header and a "Convidado da CDEAD" status. A red box highlights a pop-up notification that says "Seu áudio foi ativado". Below the notification is a large image of hands typing on a laptop keyboard. The text "Bem-vindo ao Conferênciaweb" is overlaid on the image. Below the image, it says "Conecte-se com outras pessoas à distância através do Serviço de Conferência Web da RNP e colabore ao vivo através de áudio, vídeo e conteúdo, de onde estiver." and "Faça o upload da sua apresentação ou utilize o próximo slide para anotações". At the bottom right of the image are the RNP and mconf logos. At the bottom of the right panel is a red arrow pointing down to a row of three icons: a microphone, a telephone, and a video camera.

Pronto! Agora você está na conferência com áudio ativado. No canto superior direito, você poderá ver um pop-up com a informação de áudio ativo por alguns segundos.

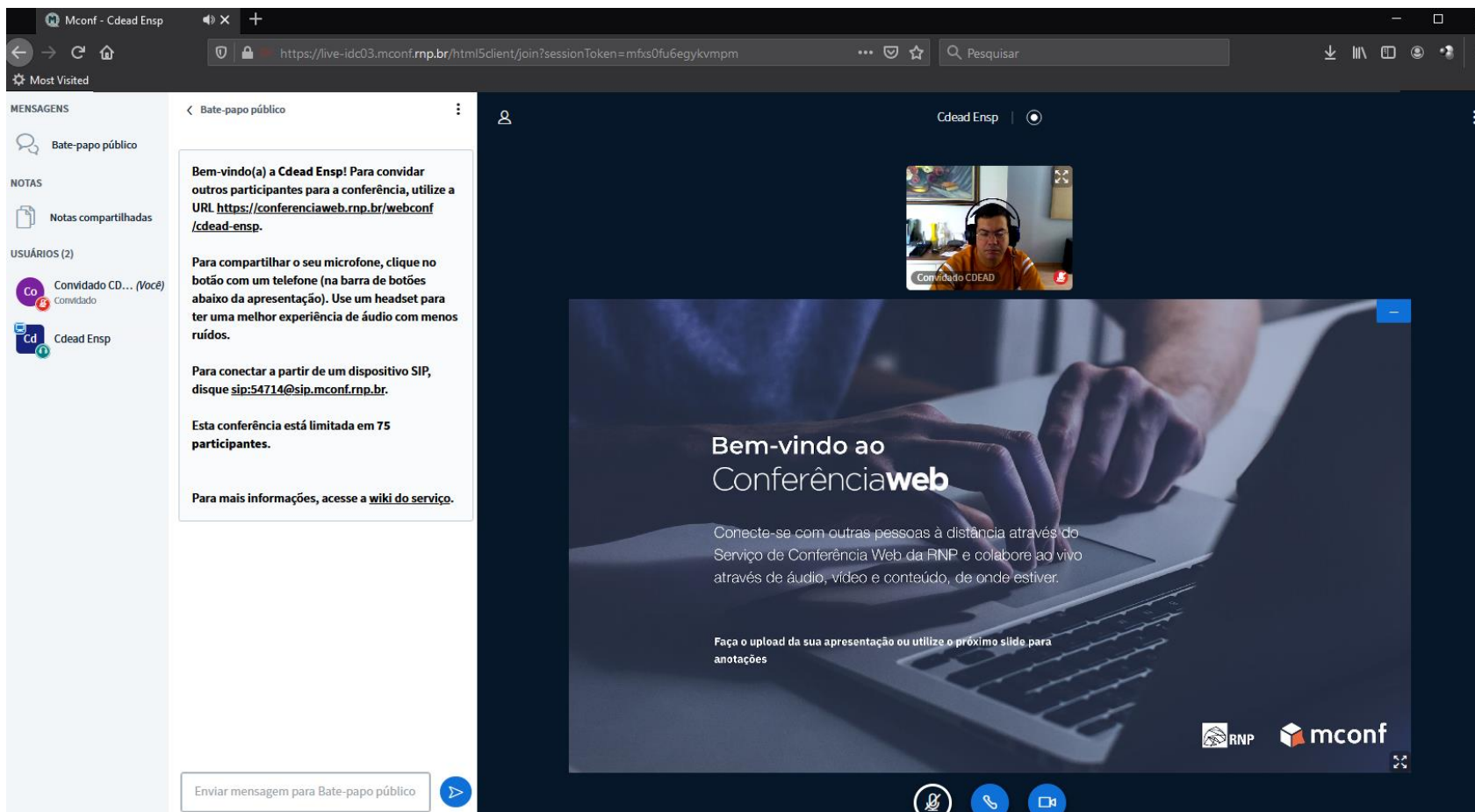
Caso queira utilizar sua câmera, clique sobre o ícone em destaque.



Aparecerá uma solicitação de permissão de uso da câmera. Clique em “Permitir”.



Nesse momento, será exibida uma pré-visualização da imagem, para que você possa ajustar o posicionamento e/ou iluminação da câmera. As configurações referentes à qualidade podem se manter como estão.



Mconf - Cdead Ensp

https://live-idx03.mconf.rnp.br/html5client/join?sessionToken=mxs0fu6egykvmpm

MENSAGENS

Bate-papo público

NOTAS

Notas compartilhadas

USUÁRIOS (2)

Convidado CD... (Você)  
Convidado

Cd Cdead Ensp

Bem-vindo(a) a Cdead Ensp! Para convidar outros participantes para a conferência, utilize a URL <https://conferenciaweb.rnp.br/webconf/cdead-ensp>.

Para compartilhar o seu microfone, clique no botão com um telefone (na barra de botões abaixo da apresentação). Use um headset para ter uma melhor experiência de áudio com menos ruídos.

Para conectar a partir de um dispositivo SIP, disque [sip:54714@sip.mconf.rnp.br](mailto:sip:54714@sip.mconf.rnp.br).

Esta conferência está limitada em 75 participantes.

Para mais informações, acesse a [wiki do serviço](#).

Enviar mensagem para Bate-papo público

Cdead Ensp

Convidado CDEAD

Bem-vindo ao Conferênciaweb

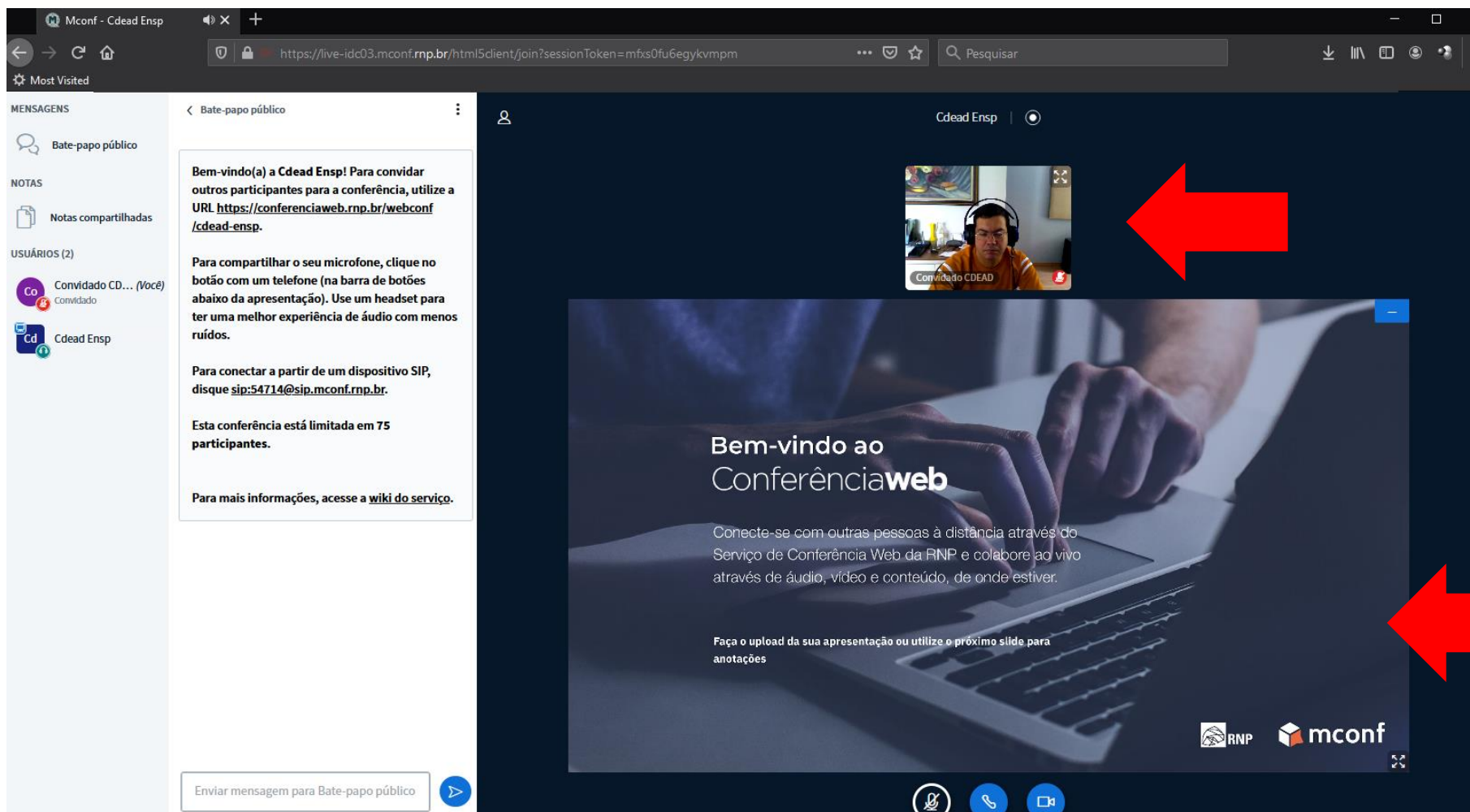
Conecte-se com outras pessoas à distância através do Serviço de Conferência Web da RNP e colabore ao vivo através de áudio, vídeo e conteúdo, de onde estiver.

Faça o upload da sua apresentação ou utilize o próximo slide para anotações

RNP mconf

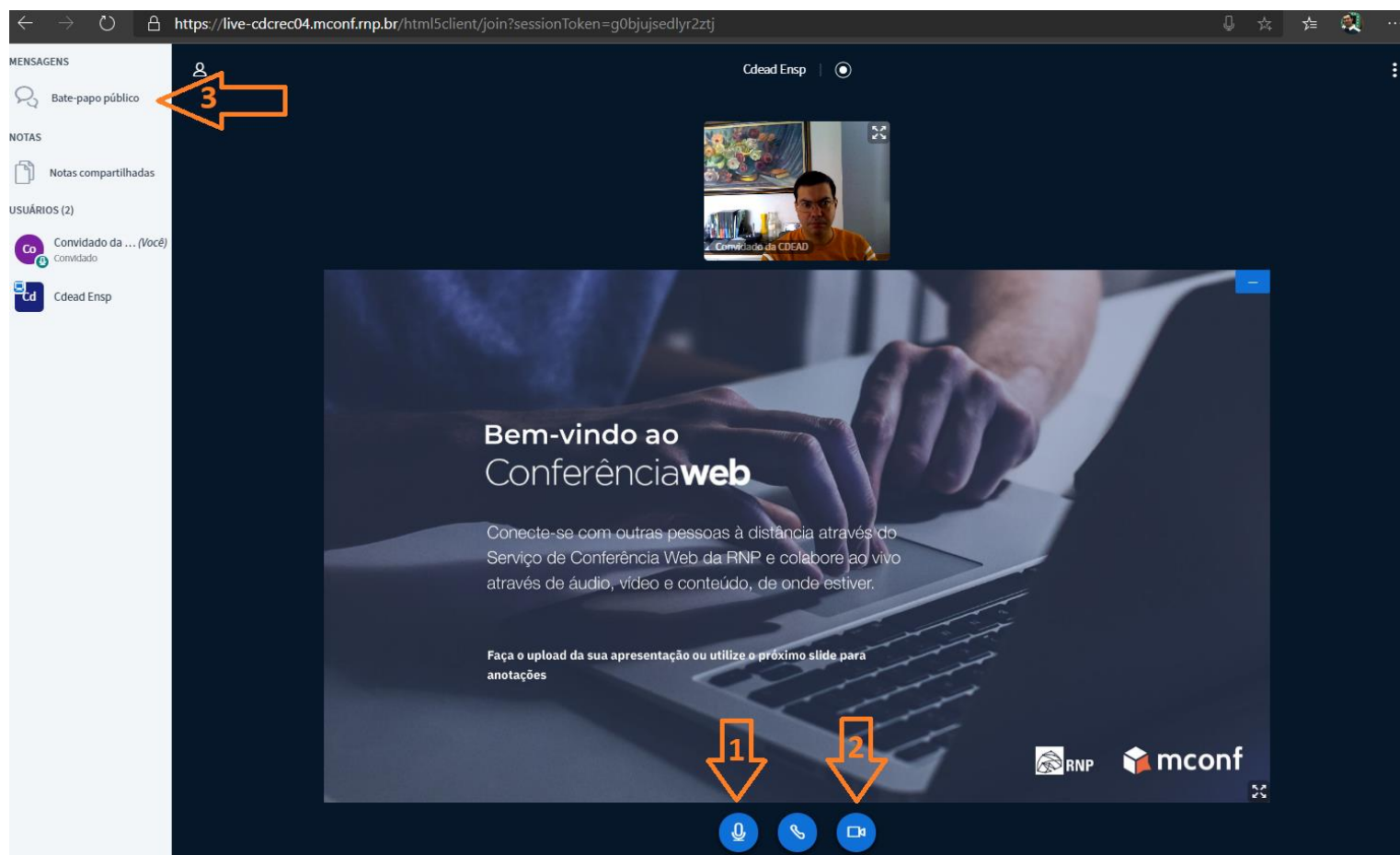
Pronto! Agora você já está com a câmera e o microfone ativados.





The screenshot shows a web browser window with the address bar displaying `https://live-idd03.mconf.rnp.br/html5client/join?sessionToken=mxs0fu6egykvmpm`. The page title is "Mconf - Cdead Ensp". The left sidebar contains a "MENSAGENS" section with a "Bate-papo público" chat window. The chat window displays a welcome message: "Bem-vindo(a) a Cdead Ensp! Para convidar outros participantes para a conferência, utilize a URL <https://conferenciaweb.rnp.br/webconf/cdead-ensp>. Para compartilhar o seu microfone, clique no botão com um telefone (na barra de botões abaixo da apresentação). Use um headset para ter uma melhor experiência de áudio com menos ruídos. Para conectar a partir de um dispositivo SIP, disque `sip:54714@sip.mconf.rnp.br`. Esta conferência está limitada em 75 participantes. Para mais informações, acesse a [wiki do serviço](#)." Below the chat window is a text input field with the placeholder "Enviar mensagem para Bate-papo público" and a send button. The main content area shows a video conference interface. At the top, there is a header "Cdead Ensp" and a user profile icon. Below the header, there is a video feed of a participant wearing a headset, labeled "Convidado CDEAD". A large red arrow points to this video feed. Below the video feed, there is a large blue banner with the text "Bem-vindo ao Conferênciaweb". Below the banner, there is a text input field with the placeholder "Faça o upload da sua apresentação ou utilize o próximo slide para anotações". A large red arrow points to this input field. At the bottom of the interface, there is a control bar with icons for microphone, video, and chat. The RNP and mconf logos are visible in the bottom right corner.

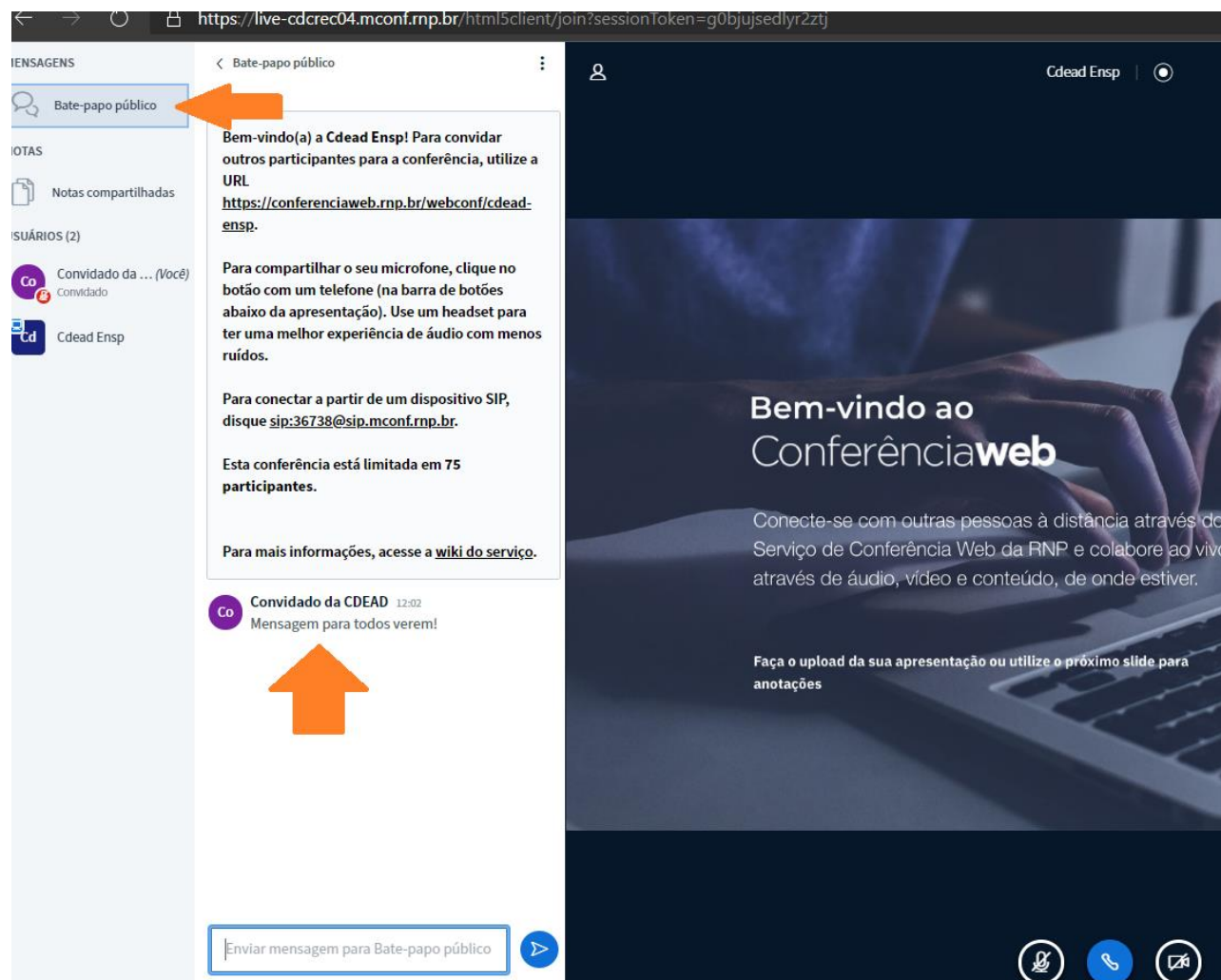
Você poderá desfrutar da conferência. Veja que é possível visualizar os participantes, bem como a tela compartilhada do moderador.



Mas, como participar e interagir?  
Como convidado, você tem 3 opções:

- 1 - via voz, pelo seu microfone;
- 2 - por vídeo, com sua webcam;
- 3 - via bate-papo público (chat).





mensagens

Bate-papo público

Notas compartilhadas

USUÁRIOS (2)

Convidado da ... (Você)  
Convidado

Cdead Ensp

Bem-vindo(a) a Cdead Ensp! Para convidar outros participantes para a conferência, utilize a URL <https://conferenciaweb.rnp.br/webconf/cdead-ensp>.

Para compartilhar o seu microfone, clique no botão com um telefone (na barra de botões abaixo da apresentação). Use um headset para ter uma melhor experiência de áudio com menos ruídos.

Para conectar a partir de um dispositivo SIP, disque [sip:36738@sip.mconf.rnp.br](tel:sip:36738@sip.mconf.rnp.br).

Esta conferência está limitada em 75 participantes.

Para mais informações, acesse a [wiki do serviço](#).

Convidado da CDEAD 12:02  
Mensagem para todos verem!

Enviar mensagem para Bate-papo público

Bem-vindo ao Conferênciaweb

Conecte-se com outras pessoas à distância através do Serviço de Conferência Web da RNP e colabore ao vivo através de áudio, vídeo e conteúdo, de onde estiver.

Faça o upload da sua apresentação ou utilize o próximo slide para anotações

Clicando em “Bate-papo público”, a ferramenta irá se expandir, mostrando a tela de chat. Essa ferramenta é uma alternativa de interação para quem não tem câmera e nem microfone.

Mconf - Cdead Ensp

live-idx03.mconf.rnp.br/html5client/join?sessionToken=nfzwb0fvrhghf7w6

MENSAGENS

Bate-papo público

Notas compartilhadas

USUÁRIOS (2)

Convidado da ... (Você)

Cdead Ensp

Bem-vindo(a) a Cdead Ensp! Para convidar outros participantes para a conferência, utilize a URL <https://conferenciaweb.rnp.br/webconf/cdead-ensp>.

Para compartilhar o seu microfone, clique no botão com um telefone (na barra de botões abaixo da apresentação). Use um headset para ter uma melhor experiência de áudio com menos ruídos.

Para conectar a partir de um dispositivo SIP, disque [sip:54714@sip.mconf.rnp.br](tel:54714@sip.mconf.rnp.br).

Esta conferência está limitada em 75 participantes.

Para mais informações, acesse a [wiki do serviço](#).

Enviar mensagem para Bate-papo público

Cdead Ensp

Convidado da CDEAD

Bem-vindo ao Conferênciaweb

Conecte-se com outras pessoas à distância através do Serviço de Conferência Web da RNP e colabore ao vivo através de áudio, vídeo e conteúdo, de onde estiver.

Faça o upload da sua apresentação ou utilize o próximo slide para anotações

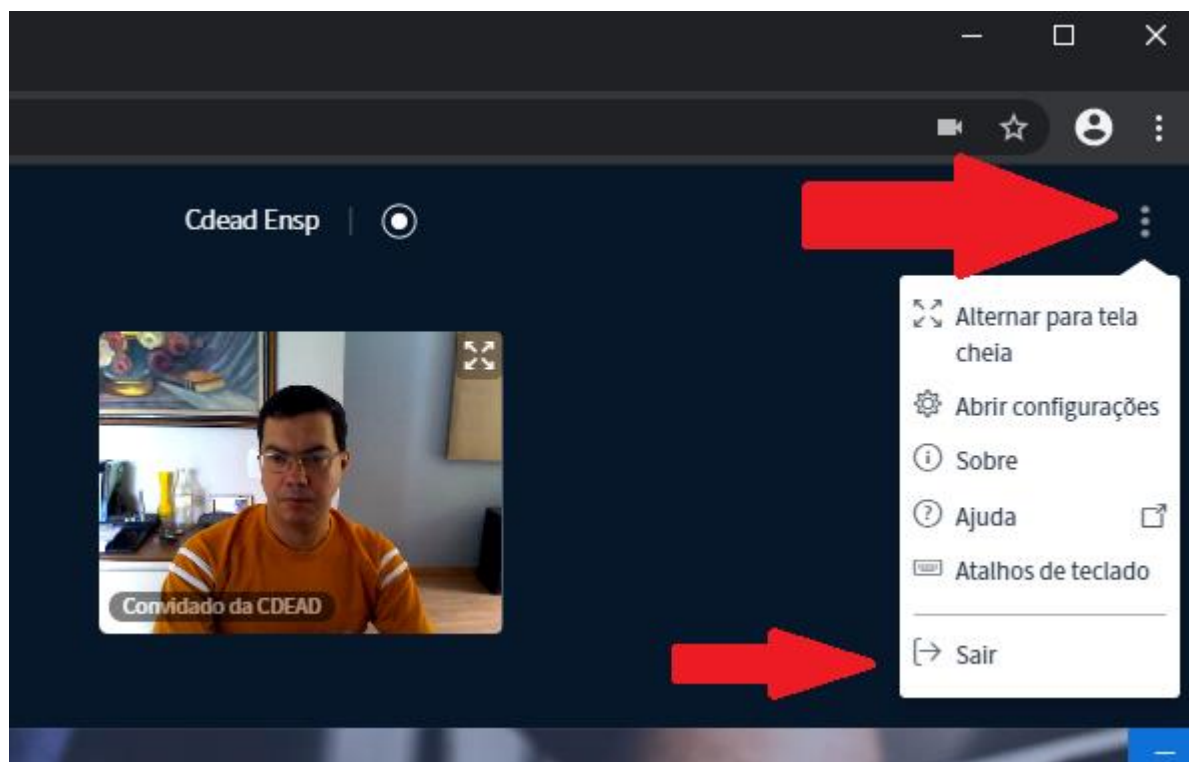
Parar de compartilhar webcam

RNP mconf

Também há a opção de disponibilizar pequenas notas aos participantes. Esta ferramenta é boa para apresentar pequenos textos.

Lembre-se que ao usar as ferramentas “Notas compartilhadas” e “Bate-papo público”, os dados inseridos poderão ser visualizados por todos os participantes.





Mas, e quando acabar a reunião?

Como eu faço para sair?

No canto superior direito haverá três pontinhos.

Clicando neles, você terá acesso ao menu de configurações, onde a última opção é “Sair”.

Clicando nesta opção, você sai de forma segura da conferência.

Você saiu da conferência

Você será redirecionado para a tela inicial

OK

Pronto! Tudo certo.  
Você já pode fechar o navegador.

## **FUNDAÇÃO OSWALDO CRUZ – FIOCRUZ**

### **Presidente**

Nísia Trindade Lima

### **Diretor da Escola Nacional de Saúde Pública Sergio Arouca – ENSP**

Hermano Albuquerque de Castro

### **Vice-Diretora de Ensino – VDE/ENSP**

Lúcia Maria Dupret

### **Coordenador de Desenvolvimento Educacional e Educação a Distância – CDEAD/ENSP**

Mauricio De Seta

### **Elaboração do Manual de utilização do Mconf**

Leonardo Caldas

### **Colaboração**

Alex Amorim

Tatiane Nunes

### **Revisão**

Andreia Amaral